

Zasady wymiany danych w oparciu o schemat

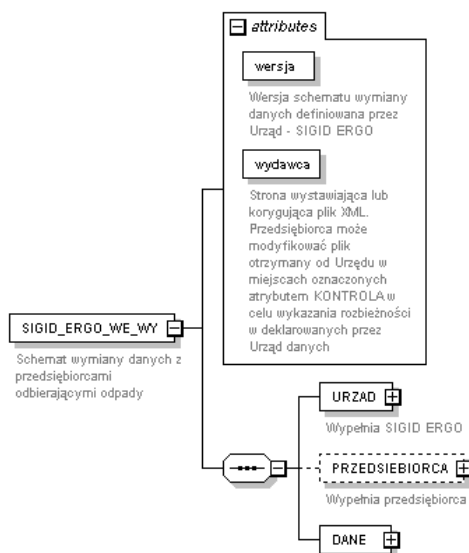
SIGID_ERGO_WE_WY.XSD

1. Informacje ogólne.

Schemat SIGID_ERGO_WE_WY.XSD został zaprojektowany w celu dwukierunkowej wymiany danych dotyczących odbioru odpadów z nieruchomości na terenie gminy. Wymiana odbywa się w kierunku Urząd → Przedsiębiorca, Przedsiębiorca → Urząd.

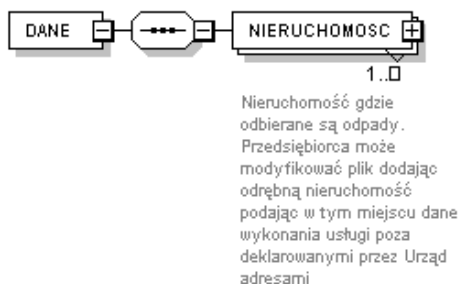
Schemat pozwala na przekazanie informacji ewidencyjnych wprowadzonych z deklaracji płatników do przedsiębiorcy oraz na wprowadzanie punktów kontrolnych przez przedsiębiorcę i monitorowanie tych danych w Urzędzie.

2. Główne elementy schematu:



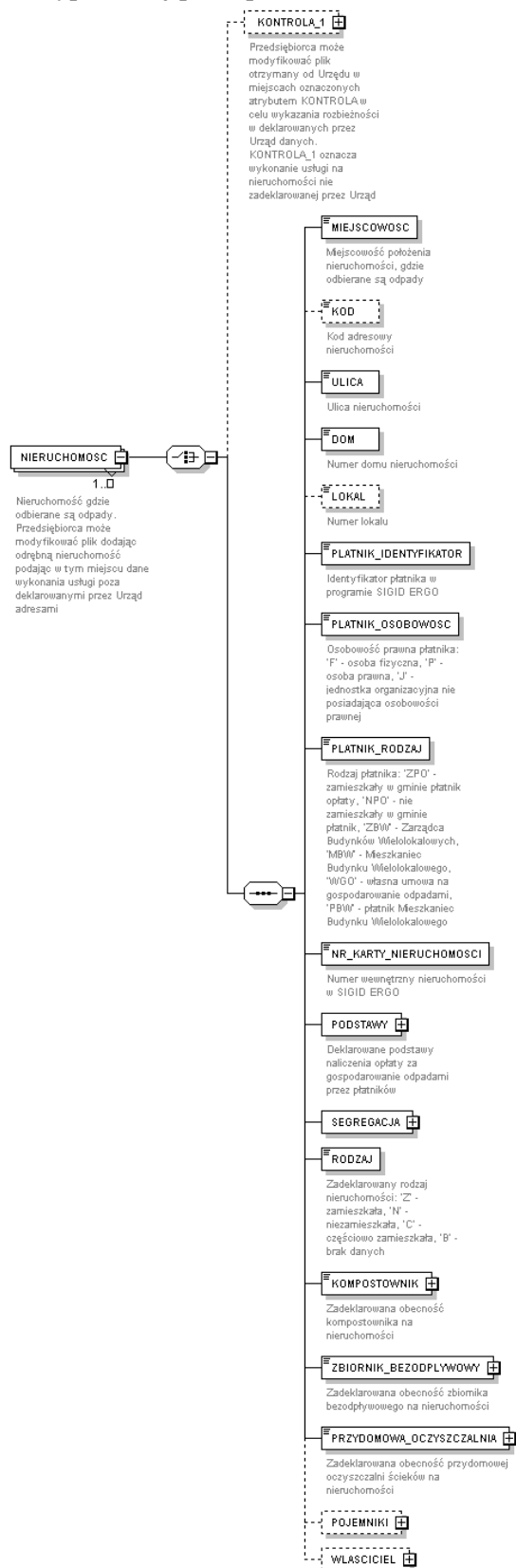
- Atrybuty „wersja” i „wydawca” pozwalają określić wersję schematu oraz stronę która jest wydawcą pliku wynikowego,
- Znacznik „URZAD” – informacje o Urzędzie, którego dotyczy plik XML
- Znacznik „PRZEDSIEBIORCA” – znacznik wypełniany gdy wydawcą lub stroną zmieniającą zawartość pliku jest przedsiębiorca
- Znacznik „DANE” – dane szczegółowe z ewidencji programu ERGO oraz dane z kontroli przeprowadzonej przez przedsiębiorcę

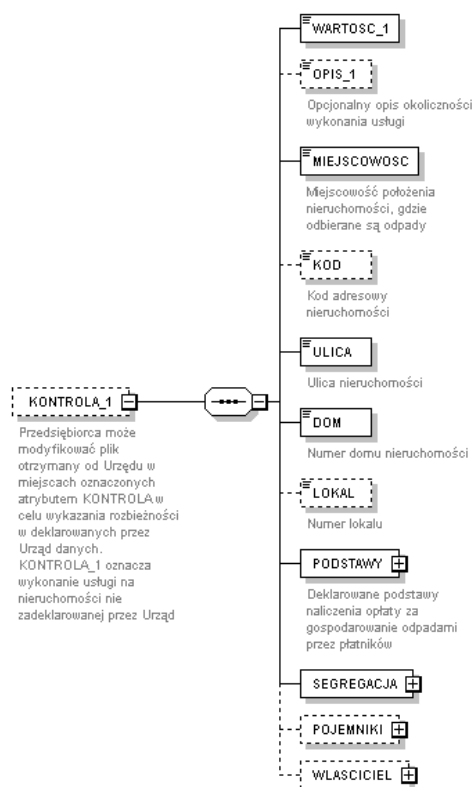
3. Dane szczegółowe zawarte w znaczniku „DANE” stanowią listę nieruchomości występujących w ewidencji programu ERGO



Na tym poziomie przedsiębiorca może umieszczać znaczniki „KONTROLA_1”, które oznaczają wykonanie usługi odbioru odpadów na nieruchomości nie zadeklarowanej (przekazanej w pliku XML) przez Urząd.

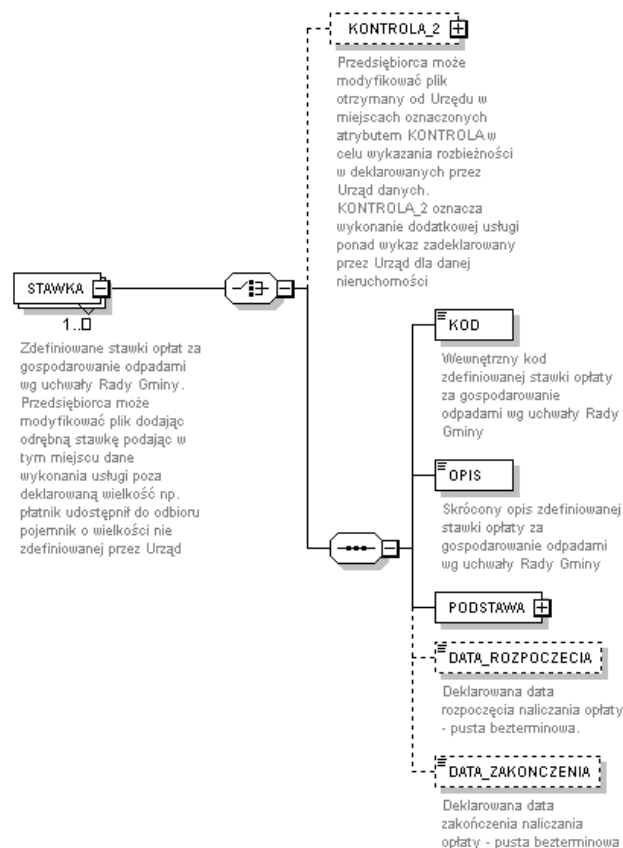
Diagramy elementów znacznika nieruchomość w opcji standardowego eksportu z Urzędu oraz w opcji „KONTROLA_1” wypełnianej przez przedsiębiorcę:



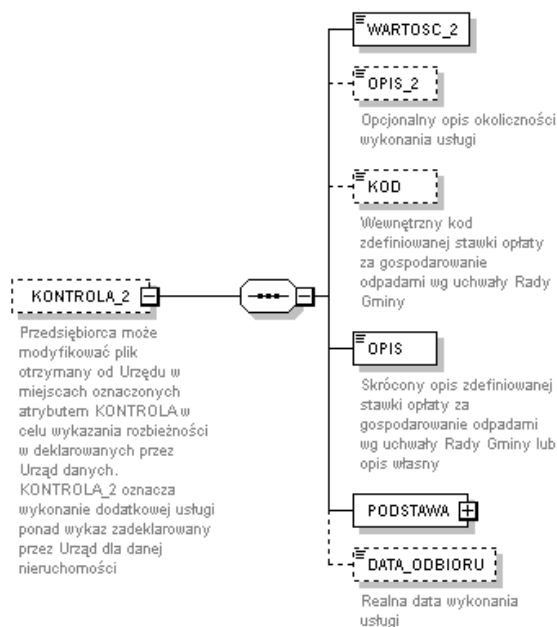


Znacznik „KONTROLA_1” ma podobną zawartość do typowej nieruchomości wyeksportowanej z programu ERGO. Pozbawiony jest jednak elementów ściśle ewidencyjnych, nadawanych podczas pracy w programie ERGO. Dane te są wystarczające do podjęcia przez Urząd czynności mających na celu kontakt z płatnikiem i rozpoczęcie procesu poboru opłaty.

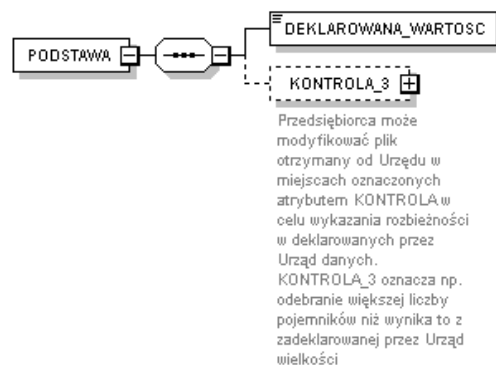
4. Znacznik „KONTROLA_2” – przekazanie do Urzędu informacji o wykonaniu usługi wykraczającej poza wykaz zadeklarowany (przekazany) przez Urząd. W schemacie wymiany danych znacznik „KONTROLA_2” umiejscowiony został na równi z innymi stawkami zadeklarowanymi na danej nieruchomości.



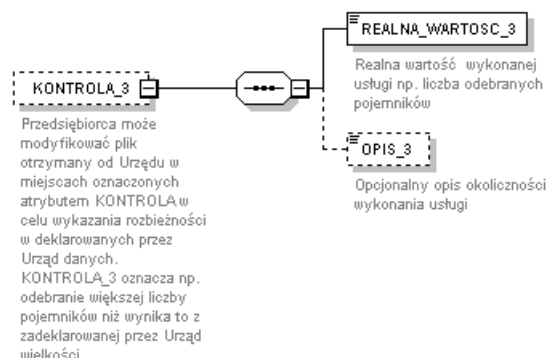
Elementy znacznika „KONTROLA_2” pozwalają określić w przybliżony (opisowy) sposób rodzaj wykonanej usługi.



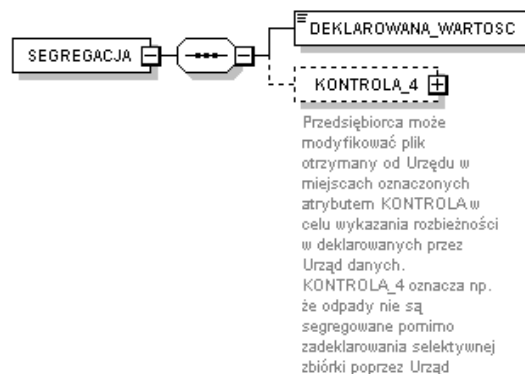
5. „KONTROLA_3” – realizacja przez przedsiębiorcę usługi w innym wymiarze niż zadeklarowana wielkość/pojemność/liczba pojemników. Znacznik ten może być wprowadzony przez przedsiębiorcę w momencie gdy wykona usługę odbioru np. większej liczby pojemników, niż to zostało zadeklarowane przez Urząd.



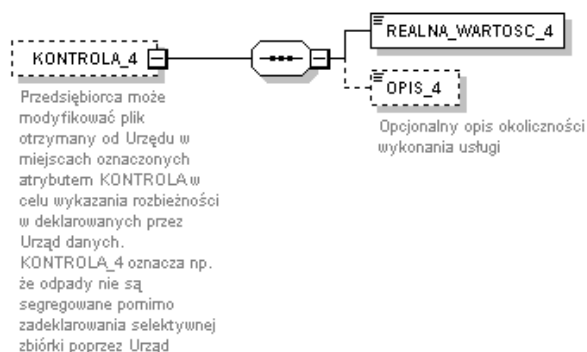
Wprowadzając znacznik „KONTROLA_3” przedsiębiorca jest zobowiązany podać realną wartość wykonanej usługi oraz opcjonalny opis okoliczności jej wykonania.



6. „KONTROLA_4” – informacja dla Urzędu o fakcie segregowania/niesegregowania odpadów. W przypadku gdy przedsiębiorca stwierdzi, że na danej nieruchomości odpady są segregowane w inny niż zadeklarowany sposób może do struktury pliku XML wprowadzić znacznik „KONTROLA_4”, w którym wprowadza realną wartość dla skontrolowanego sposobu segregacji.

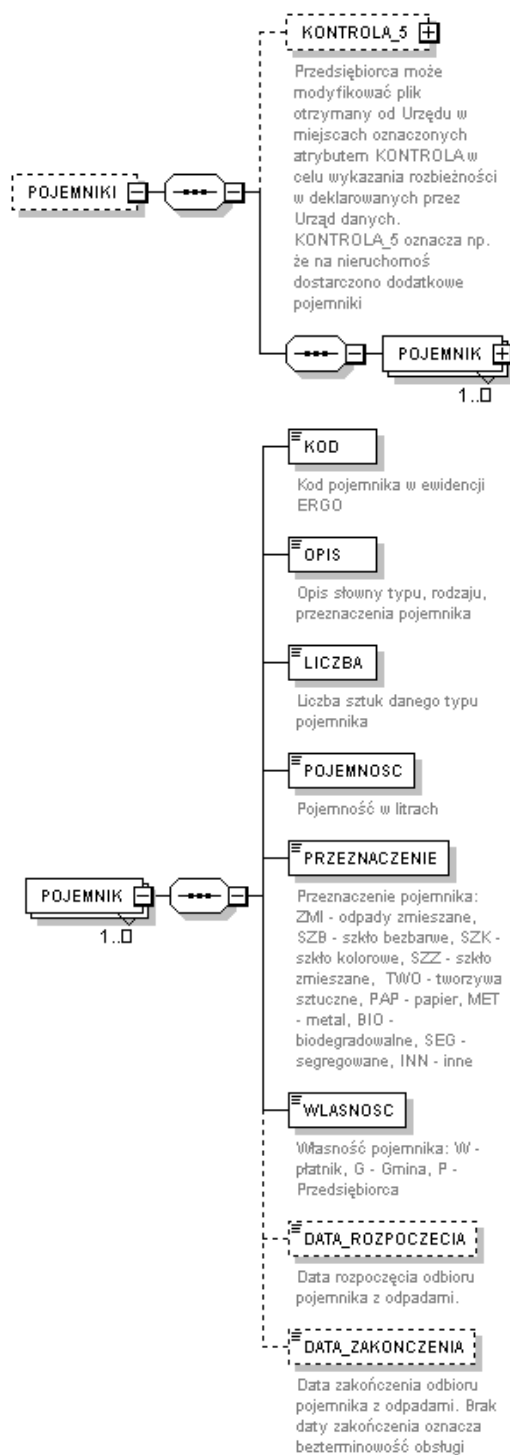


Przy wprowadzaniu realnej wartości dla sposobu segregacji przedsiębiorca może zawrzeć adekwatny do kontroli opis słowny.



7. Znacznik „POJEMNIKI” i „KONTROLA_5”

Program ERGO pozwala na prowadzenie przez Urząd ewidencji pojemników na odpady dostarczonych na poszczególne nieruchomości. Program pozwala ewidencjonować pojemniki dostarczone przez Urząd, przedsiębiorcę lub będące własnością płatnika. W przypadku gdy obowiązek dostarczania pojemników leży po stronie przedsiębiorcy, może on poprzez znacznik „KONTROLA_5” poinformować Urząd o dostarczeniu nowych pojemników na daną nieruchomość.



- Program ERGO pozwala po stronie Urzędu w zadaniu „Monitorowanie, raporty od przedsiębiorców” importować pliki XML uzupełniane przez przedsiębiorców i wykazywać na rozbudowanych raportach dane z poszczególnych punktów kontrolnych.